

OFFICE OF THE PRINCIPAL ACCOUNTANT GENERAL (ACCOUNTS AND ENTITLEMENT),

HARYANA

Manual of General Provident Fund Final Payment Authorization Management System (GPF-FAMS)

Preface

This Manual describes the procedure relating to authorisation of General Provident Fund final payment cases received in the office of the Principal Accountant General (A&E) Haryana. Computerisation of maintenance of GPF account was done in 1998-99 in FoxPro and subsequently it was migrated to Oracle during 2003-04. Monthly subscriptions are posted through computer in the subscribers' accounts.

I am sure that this Manual will be immensely useful to the officers and staff in discharging their duties efficiently.

PLACE:- CHANDIGARH

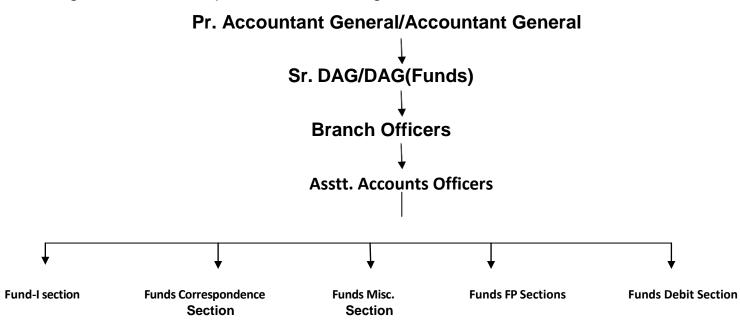
Dated:- 22.07.2020

VISHAL BANSAL
Principal Accountant General

Vishel Bernel

Introductory

Pr. Accountant General (A&E) Haryana is maintaining GPF accounts of all the Haryana State Government employees including AIS cadre of Haryana State and Class IV employees recruited prior to 01.01.2006. As on 31.03.2020, number of such accounts is 1.29 lakh. The whole work of GPF is being carried out under the supervision of DAG (Funds). The work of final payments of all series of GPF is distributed on round robin basis among Fund FP sections except AIS series which is dealt in Fund-I section and organisational set-up of the Funds Wing is as under:-



Funds Debit Section which is an integral part of VLC, is engaged in posting of Debit Vouchers and final closing of GPF accounts as well as diarising the Final Payment cases in computer and printing of Final Payment authorities. Credit posting of GPF is done in VLC through Accounts sections.

Procedure regarding processing of Final Payment Cases

Initially, GPF Final Payment Case duly signed the subscriber/claimant and forwarded by the respective Drawing and Disbursing Officer (DDO) is received in the Correspondence, Record & Typing (CRT) Branch and the case is diarised in ODMS and sent to the Fund Debit Section. Cases are again diarised in Fund Debit Section, in an integrated package of main VLC. As on date, authorisation function is partially manual. Application is fed in Computer database and unique inward number is allotted to each case. Thereafter, the case is forwarded to the concerned Fund FP Section on round robin basis for calculating and authorising the GPF Payment.

The GPF accounts were maintained manually till 1997-98 and are on computer thereafter. On receipt of Final Payment Case, subscriptions, drawals, refunds etc. are checked from the beginning and calculations of the credits, debits for the last 5 years are rechecked and difference/discrepancy, if any is rectified after confirmation from DDO. The dealing assistant, then submits the case to the Asstt. Accounts Officer of the concerned Funds Final Payment section for checking the amount to be authorised. The AAO, after checking, submits the case to the Branch Officer for approval. Input sheet for the approved amount is sent to the Funds Debit Section for printing the GPF Authority.

As mentioned under 'objectives', endeavour is to issue authorization of the GP Fund payment to the retirees ahead of retirement so that they can get payment immediately after retirement. With a view to accomplish this function, Departments are sent lists of subscriber's likely to retire in near future in advance with a request to send their FP applications timely. The payments in F.P. cases received complete in advance are authorized at least 15 days ahead of retirement to enable them to get payment immediately after retirement.

<u>Computerisation of Receipt of final Payment Cases in the office:</u>

The office has computerised the receipt of final payment (FP) cases through Online Diary Management System for keeping a watch and track on all cases so that the payments are authorised timely. As and when the Final Payment cases are diarised, SMS messages are sent on the registered mobile number of the subscriber. The objectives are to:-

- Authorise final payment of GPF balances ahead of retirement in respect of the cases received in advance.
- ➤ Ensure issuance of GPF authority (where due) within one month from the receipt of case.
- Upload updated status of FP cases on official website to facilitate the retirees to view details at a glance by using respective PIN. SMS messages on diarisation and authorization of final authority are also sent on the registered mobile number of the subscriber.
- ➤ Ensure error free print of authority of FP as it is generated on computer in main data base itself.
- ➤ Eliminate risk of posting of credits after retirement by deactivating the accounts of subscribers after final payment in main data base itself.

Flow Chart of GPF Final Payment Cases Authorisation

CRT Section

Receipt of the Case and diarisation on O.D.M.S.

Fund Debit Section

Section wise Diarising with Unique Inward No. on round robin basis.

Fund FP Sections

- Scrutiny and Calculation by Dealing Assistant.
- 2. Checking by AAO.
- 3. Approval by the BO.
- 4. Filling the Input Sheet.

Fund FP Sections

Authority checked by AAO & Signed by BO.

CRT

Despatch

Input Sheet

 \rightarrow

Print the Authority on the basis of Input Sheet.

Fund Debit Section

Printed Authority

 \rightarrow

Fund Debit Section

Mark the despatch date in the GPF Diary Sub-module

<u>Advantages of GPF Final Payment Authorisation Management</u> <u>System (GPF-FAMS) Modules</u>

- 1. Authorization of the amount of GP Fund Final Payment ahead of retirement / within one month of receipt of FP case.
- 2. Easy tracking of FP case.
- 3. Issuance of computerized authority, thereby ensuring correctness and eliminating scope of mistake.
- 4. Automatic comparison/linking of the payments made with the amounts authorized.

Platform:

• Operating System : Linux (Version 6.9)

Database backend : Oracle 11g (Release 2)
 Application-frontend : Oracle 11g (Release 2)

Sub-Modules:

- 1. GPF Diary sub-module.
- 2. Final Payment Authority sub-module.

Processing in Funds section by dealing Assistant

- 1. Scrutiny of application forms/papers by the Accountant.
- 2. Scrutiny of subscriber's ledger card maintained manually.
- 3. Scrutiny of subscriptions, drawals and refunds.
- 4. Verification of Credits and Debits for the last 05 years.
- 5. Submission of processed sheet in hard copies to AAO and Sr. AO for approval.
- 6. Input sheet for printing of FP authority.

Checking by Assistant Accounts Officer

Thorough checking of the Final Payment Case by AAO as prescribed in the Manual.

Review and approval for authorisation by Branch Officer (BO)

- 1. The Branch Officer will carry out the required checks as prescribed in the GPF Manuals.
- 2. If satisfied with accuracy of the case, he will initial the calculation sheet and authorize the case for final payment. The amount of FP is finally approved by BO. In case he has some observation, the case is sent back to the AAO.

Printing of Authorities

- 1. Entries in the Input Sheet are fed in the Final Payment Authority sub-module by the dealing assistant and the Authority is generated by computer.
- 2. After printing of FP authorities, account of the subscriber is deactivated in order to avoid further posting of credits in the account.
- 3. Authorities are sent to the concerned BO for signatures.
- 4. Authorities signed by the BO are sent for dispatch.
- 5. After dispatch of FP authority, date of dispatch is marked in FP register maintained in the Section and in GPF diary sub-module.

MIS Reports available in the Computer Database

Following reports are generated from the system:

- 1. Report of cases finalised.
- 2. Advance cases i.e. cases received in anticipation of retirement.
- 3. Report of cases delayed.
- 4. Report of Returned cases.
- 5. FP Diary Report.

In order to bring transparency in the maintenance of Provident Fund Accounts, GPF balances and status of FP cases are intimated through SMS and are displayed on Website. http://www.aghry.gov.in.

Submission of Monthly Reports to the Group Officer /

Principal Accountant General

A report relating to the Final Payment Cases during the month on the basis of sectional diary maintained in the Final payment sections after comparing with the data in Computer is submitted to the Group Officer (Funds) who ensures that –

- The cases received in advance are disposed of ahead of the retirement.
- The authority is issued within 30 days from the date of receipt of the case.
- No case remains unattended at any stage
- Monthly Report of FP cases is also submitted by 10th of the following month to the Principal Accountant General / Accountant General.

Key points ensured:

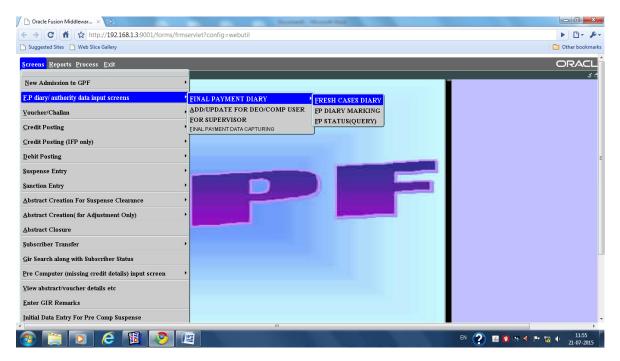
- Final payment cases are put up by the assistant within the stipulated period and the subscriber or beneficiaries are kept informed through SMS facility / website.
- No final payment application is returned except with the approval of the Group Officer.
- Scrutiny of the application/GPF case immediately.
- Prompt disposal of final payment cases and residual payment cases and authorisation of final payment / residual payment cases.
- Settlement of complaint cases and discrepancies in relation to GPF final payments.
- Review of residual payment cases every quarter.
- Analysis of the cases where authorities are issued after one month.
- Accuracy at each of three stages i.e. Dealing Assistant, AAO & Sr.AO.
- In case of substantial difference between the amount authorised and the balance shown in last GPF statement issued to the subscriber, reasons thereof are analysed, explained to the subscriber along with copies of related ledger cards (where required) with the approval of Group Officer.

Screen Shots of Work Flow in Computerised Environment

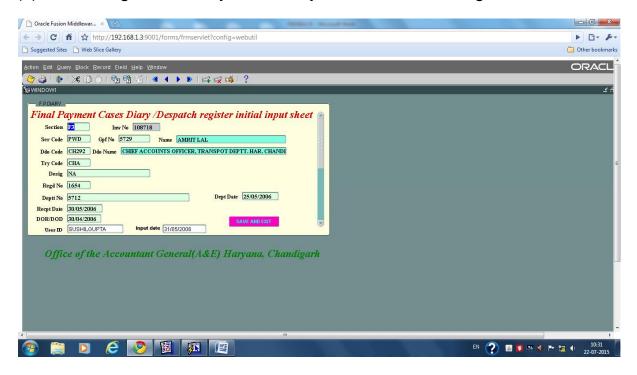
(1) F P Cases received from diary branch in GPF Debit Section and diarised in the system through the following screens:-



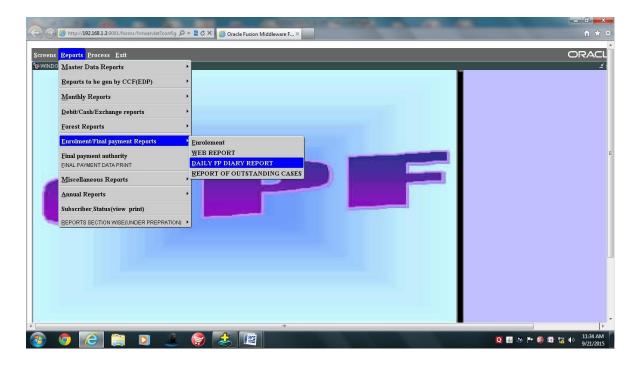
(2) User selects FP Diary Authority Data Input - Final Payment Diary – Fresh Case Diary option under Screen Pull down Menu of GPF Module.



(3) User will get Final Payment Diary Screen for diarising Fresh FP Cases.



- (4) System then generates unique Inward No. for each Final Payment Case on diarising.
- (5) Section-wise printouts are then taken out using following report screen as shown below for sending the same to the concerned GPF Fund Payment Sections on the same date.

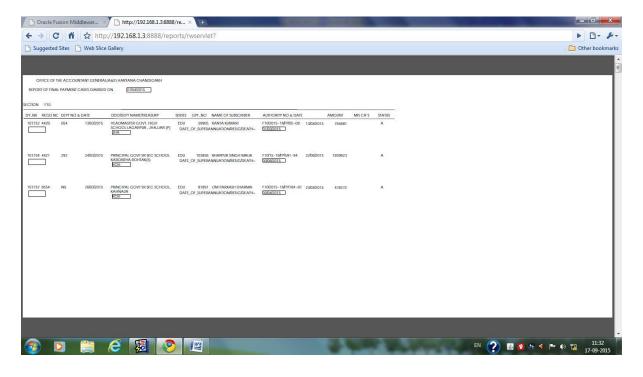


(6) Parameter for generating Final Payment Diary Report.



(7) Specimen of F P Diary Report sent to respective sections along with FP cases received from the department.

EN ? S 11:30

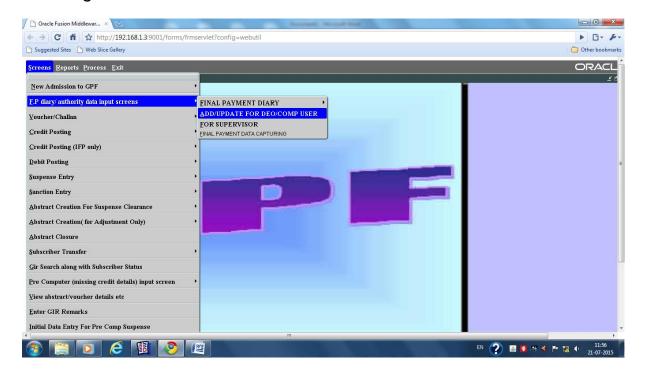


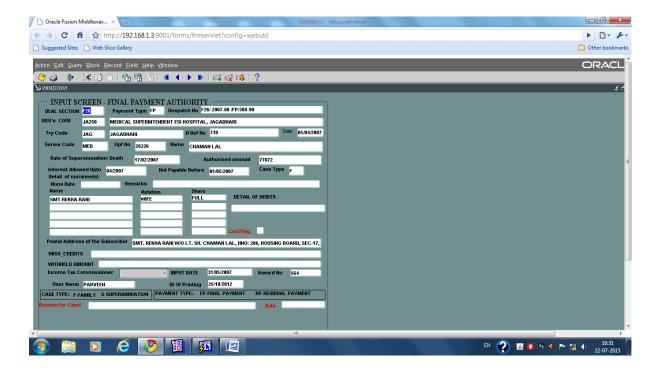
(8) Fund FP Sections after scrutiny of case, calculate the Final Payment Amount.

(9) After approval of AAO/BO, Input sheet in following format is prepared and sent to GPF Computer Cell for generation of Authority.

	FINAL PAYMENT AUTHOR	YTU
Sectional Dispatch No.	<u> </u>	
DDO's code		
DDO'S Full Address (in capital)		
Treasury/Sub-Treasury	:	
DDO's Reference No. & Date		
Series and Account Number	:	
Name of Subscriber (in Capital)	· .	
Date of Retirement/Date of Death/ Date of Quittal	1	
Amount authorised (in figures)	: Rs.	
In words (Rupes		
Interest Allowed Upto		
Missing Credits:		
Withheld amount: Remarks if any:	:	
DEBIT taken during last		
12 months from the DOR/D O D		
Case Type (Service/Family)	: Service/Family	
Name of nominee(s):		
<u>Name</u> 1	Relation	Share
2		
3		
4		
5		
Postal Address of the Subscriber :(In CAPITAL letters)		
_		
A I loss of Land Toronto		
Address of Income Tex Commissioner in case payment is more than Rupees:		man also complete descriptions (Administration)
Signature of Sectional Head with date	Signatura	AO/SAO
	Signature	10,010

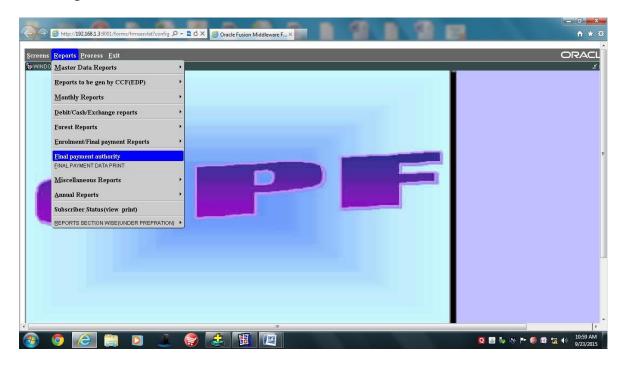
(10) On receipt of Input Sheet, DEO feeds the data in the system using following screens as shown below:-





(11) On saving the Input data of Authority System automatically made the account of the subscriber inactive.

(12) Now the prints of Authority are generated using following report screen for sending the same to Fund Section.



(13) Specimen of Authority printed is as under:-

			कदारी) हरियाणा, चण्डीर		
संख्या निधि	F12/ 2015-16/FP/1607 रूपये	7-10 619965/ ₋ से उ	संधिक नहीं ।	तिथि 21.	/09/2015
सेवा में	DY. EXCISE AND AMBALA	TAXATION COM	MISSIONER, AMBA	LA	
महोदय,		40.40	73 . 1000000	015	
	न जानमा नम् संस्था	4943	Dated: 09/09/2		ना के साथ कि
श्री /सुश्री	RANJIT SINGH	ने तिथि	31/0	7/2015 को नौकरी	छोड़ दी /मृत्यु
. हो गई है तथा	उस तिथि पर सामान्य भविष्य नि	धि (लेखा संख्या एच.3	me — GA	- 24467) में जमा
धन राशि के भु	तान की याचना के संदर्भ में, फ	तर्म टी.आर. 42ए में बि	ल प्रस्तुत करते हुए	09/2015	तक संगणित
की गई ब्याज स	हित समस्त प्राप्त /अवशिष्ट जर	ना-बाकियों की जमा र	पशि को प्रदर्शित करने व	ााली रूपये 6199€	55/.
रूपये	Rupees Six Lakh Nineteen T	Thousand Nine Hur	dred Sixty Five only		
की धन राशि को	AMBALA			का आपको अधिकार देता	हैं।
	ग, सा.भं.नि. नियम ग का प्रमाण-पत्र अपने अगले स्थ			ा जाना चाहिए तथा धन र	शि के
3 मृतक	ने घोषणा द्वारा वे बताए गए व्यक्तियों की प्रत्येक नाम	तिथि को इच्छा	की थी कि निधि में उर	ाके संचय को समस्त∠ऑ : जाना चाहिए। नाग	शेक धन
2 3 4					
3 4 4 प्राप्तकर	र्ग को सूचित किया जाना चाहिए ि कारी∕सहायक कोषाधिकारी	के उसे प्रस्तुत राशि स्वी AMBALA		कोई ब्याज नही दिया जाए इस विषय में आवश्यक नि	
3 4 4 प्राप्तकर 5 कोपाधि		AMBALA	(HARYANA) को वो तो को नौकरी छोड़ने/	इस विषय में आवश्यक नि मत्य से 12 माह पूर्व निर्ा	ईश जारी कर दिये गये हैं।
3 4 4 प्राप्तकर 5 कोपाधि 6 भुगता-	कारी / सहायक कोषाधिकारी	AMBALA ा कर लें कि अभिदार	(HARYANA) को को वो को नौकरी छोड़ने / कोई अग्रिम राशि न	इस विषय में आवश्यक नि मत्य से 12 माह पूर्व निर्ा	ईश जारी कर दिये गये हैं।
3 4 4 प्राप्तकर 5 कोपाधि 6 भुगता-	कारी ∕सहायक कोषाधिकारी ा करने से पहले यह सुनिश्चित स प्राधिकार पत्र के भुगतान के ब 01/10/2	AMBALA ा कर लें कि अभिदार	(HARYANA) को ता के नौकरी छोड़ने / कोई अग्रिम राग्नि र भेजें।	इस विषय में आवश्यक नि मत्य से 12 माह पूर्व निर्ा	ईश जारी कर दिये गये हैं।
3 4 4 प्राप्तकर 5 कोपाधि 6 भुगताः 7 कृपया इ 8 दिनांक	कारी / सहायक कोषाधिकारी करने से पहले यह सुनिश्चित स प्राधिकार पत्र के भुगतान के ब 01/10/2 NIL	AMBALA ा कर लें कि अभिदात पद भुगतान प्रमाण-पत्र	(HARYANA) को ता के नौकरी छोड़ने / कोई अग्रिम राग्नि र भेजें।	इस विषय में आवश्यक नि मत्य से 12 माह पूर्व निर्ा	ईश जारी कर दिये गये हैं।
3 4 4 प्राप्तकर 5 कोपाधि 6 भुगता- 7 कृपया इ 8 विनांक 9 गुम अंश	कारी ∕ सहायक कोषाधिकारी ा करने से पहले यह सुनिश्चित स प्राधिकार पत्र के भुगतान के ब 01/10/2 NIL दान	AMBALA ा कर लें कि अभिदात पद भुगतान प्रमाण-पत्र	(HARYANA) को ता के नौकरी छोड़ने / कोई अग्रिम राग्नि र भेजें।	इस विषय में आवश्यक नि मृत्यु से 12 माह पूर्व निर्ा हों निकलवाई।	ईश जारी कर दिये गये हैं।
3 4 प्राप्तकर कोपाधि 6 भुगता- 7 कृपया इ 8 दिनांक 9 गुम अंश्	कारी ∕ सहायक कोषाधिकारी ा करने से पहले यह सुनिश्चित स प्राधिकार पत्र के भुगतान के ब 01/10/2 पात्र NIL ई राशि NIL	AMBALA ा कर लें कि अभिदात पद भुगतान प्रमाण-पत्र	(HARYANA) को को ता के नौकरी छोड़ने / कोई अग्रिम राशि न भेजें। न किया जाए।	इस विषय में आवश्यक नि मृत्यु से 12 माह पूर्व नि हों निकलवाई। भवदीय, वा अधिकारी. / सहायक्	र्दश जारी कर दिये गये हैं। धे रवाते से सिवाये महालेखाकार
3 4 प्राप्तकर कोपाधि 6 भुगता- 7 कृपया इ 8 दिनांक 9 गुम अंश्	कारी / सहायक कोषाधिकारी ा करने से पहले यह सुनिश्चित स प्राधिकार पत्र के भुगतान के ब 01/10/2 पाम NIL ई राशि NIL	AMBALA ा कर लें कि अभिदात पद भुगतान प्रमाण-पत्र	(HARYANA) को को ता के नौकरी छोड़ने / कोई अग्रिम राशि न भेजें। न किया जाए।	इस विषय में आवश्यक नि मृत्यु से 12 माह पूर्व निर् हों निकलवाई। भवदीय, वा अधिकारी. / सहायक की	र्दश जारी कर दिये गये हैं। ध रवाते से सिवाये
3 4 4 प्राप्तकर 5 कोपाधि 6 भुगता- 7 कृपया इ 8 दिनांक 9 गुम अंश 10 रोकी ग 11 टिप्पणी प्रति क	कारी / सहायक कोषाधिकारी ा करने से पहले यह सुनिश्चित स प्राधिकार पत्र के भुगतान के ब 01/10/2 पाम NIL ई राशि NIL	AMBALA ा कर लें कि अभिदात ाद भुगतान प्रमाण-पत्र .015 से पहले भुगतान	(HARYANA) को को ता के नौकरी छोड़ने / कोई अग्रिम राशि न भेजें। न किया जाए।	इस विषय में आवश्यक नि मृत्यु से 12 माह पूर्व नि हों निकलवाई। भवदीय, वा अधिकारी. / सहायक को	र्दश जारी कर दिये गये हैं। धे रवाते से सिवाये महालेखाकार सूचनार्थ एवं
3 4 4 प्राप्तकर 5 कोपाधि 6 भुगता- 7 कृपया द्व 8 दिनांक 9 गुम अंद 10 रोकी ग 11 टिप्पणी प्रति क आवश्यक कार्यवार्ध Expen- 8009-	कारी / सहायक कोषाधिकारी ा करने से पहले यह सुनिश्चित स प्राधिकार पत्र के भुगतान के ब 01/10/2 NIL इं राशि NIL पाधिकारी / सहायक कोषाधिकारी ो हेतु प्रेषित है। diture may be debited und State Provident Fund 01-0	AMBALA ा कर लें कि अभिदात ाद भुगतान प्रमाण - पत्र .015 से पहले भुगतान der sect the head CIVIL-101- GPF	(HARYANA) को ला के नौकरी छोड़ने / कोई अग्रिम राशि च भेजें। न किया जाए। व. ले AMBALA (HARY	इस विषय में आवश्यक नि मृत्यु से 12 माह पूर्व नि हों निकलवाई। भवदीय, वा अधिकारी / सहायक को ANA)	र्दश जारी कर दिये गये हैं। धे रवाते से सिवाये महालेखाकार सूचनार्थ एवं
3 4 4 प्राप्तकर 5 कोपाधि 6 भुगता- 7 कृपया १ 8 दिनांक 9 गुम अंश 10 रोकी ग 11 टिप्पणी प्रति क आवश्यक कार्यवार्ष Expen- 8009- ति:	कारी / सहायक कोषाधिकारी ा करने से पहले यह सुनिश्चित स प्राधिकार पत्र के भुगतान के ब 01/10/2 NIL इं राशि NIL पाधिकारी / सहायक कोषाधिकारी ो हेतु प्रेषित है। diture may be debited und State Provident Fund 01-0	AMBALA ा कर लें कि अभिदात ाद भुगतान प्रमाण - पत्र .015 से पहले भुगतान der sect the head CIVIL-101- GPF	(HARYANA) को को ता के नौकरी छोड़ने / कोई अग्रिम राशि न भेजें। न किया जाए।	इस विषय में आवश्यक नि मृत्यु से 12 माह पूर्व नि महीं निकलवाई। भवदीय, वा अधिकारी. / सहायक को ANA)	र्मश जारी कर दिये गये हैं। धि रवाते से सिवाये महालेखाकार सूचनार्थ एवं महालेखाकार
3 4 4 प्राप्तकर 5 कोपाधि 6 भुगता- 7 कृपया द्व 8 दिनांक 9 गुम अंद 10 रोकी ग 11 टिप्पणी प्रति क आवश्यक कार्यवार्ध Expen- 8009-	कारी / सहायक कोषाधिकारी ा करने से पहले यह सुनिश्चित स प्राधिकार पत्र के भुगतान के ब 01/10/2 NIL दान NIL ई राशि NIL प्राधिकारी / सहायक कोषाधिकारी छेतु पेषित है। ditture may be debited und State Provident Fund 01-0 AMBALA HR. आयुक्त	AMBALA ा कर लें कि अभिवात ाद भुगतान प्रमाण - पत्र 0.015 से पहले भुगतान der sect the head CIVIL-101- GPF	(HARYANA) को ता के नौकरी छोड़ने / कोई अभिम राशि च भेजें। च किया जाए। ———————————————————————————————————	इस विषय में आवश्यक नि मृत्यु से 12 माह पूर्व निर्मि हों निकलवाई। भवदीय, वा अधिकारी. / सहायक को ANA) नेखा अधिकारी / सहायक होONER, (ST)	र्दश जारी कर दिये गये हैं। ध रवाते से सिवाये महालेखाकार सूचनार्थ एवं महालेखाकार
3 4 प्राप्तकर कोपाधि 6 भुगता- 7 कृपया इ 8 दिनांक 9 गुम अंश् 10 रोकी ग प्राप्त क प्राप्त क आवश्यक कार्यवार्ष Expen- 8009-	कारी / सहायक कोषाधिकारी ा करने से पहले यह सुनिश्चित स प्राधिकार पत्र के भुगतान के ब 01/10/2 NIL दान NIL ई राशि NIL प्राधिकारी / सहायक कोषाधिकारी छेतु पेषित है। ditture may be debited und State Provident Fund 01-0 AMBALA HR. आयुक्त	AMBALA ा कर लें कि अभिदात ाद भुगतान प्रमाण - पत्र .015 से पहले भुगतान der sect the head CIVIL-101- GPF	(HARYANA) को ता के नौकरी छोड़ने / कोई अभिम राशि च भेजें। च किया जाए। ———————————————————————————————————	इस विषय में आवश्यक नि मृत्यु से 12 माह पूर्व नि महीं निकलवाई। भवदीय, वा अधिकारी. / सहायक को ANA)	र्दश जारी कर दिये गये हैं। ध रवाते से सिवाये महालेखाकार सूचनार्थ एवं महालेखाकार
3 4 4 प्राप्तकर 5 कोपाधि 6 भुगता- 7 कृपया १ 8 6-नांक 9 पुन अंश 10 रोकी ग प्रति क आवश्यक कार्यवाह Expen 8009- रितः १ औ / ऽ पणी- इसके जार्य केपणी- इसके जार्य केपणी- इसके जार्य	कारी / सहायक कोषाधिकारी ा करने से पहले यह सुनिश्चित स प्राधिकार पत्र के भुगतान के ब 01/10/2 NIL दान NIL इ राशि NIL प्राधिकारी / सहायक कोषाधिकारी हे से पेषित है। तंतिस्म कि प्राधिकार पार्थ के स्वाधिकारी हे से पेषित है। असमित है। स्वाधिकारी / सहायक कोषाधिकारी हे से से प्राधिकार के स्वाधिकार कराया के साथ लेका अधिकारी को प्रापिस किया के साथ लेका अधिकारी को प्रापिस किया के साथ लेका अधिकारी को प्रापिस किया	AMBALA T कर लें कि अभिवात प्रमाण - पव 1015 से पहले भुगतान der sect the head CIVIL-101- GPF DDY EXCISE AND T TTAK की के अथिय तक प्रभाषी रहें प्राप्ता चर्चा वाले, यह प्राधिक जाना चाहिए।	(HARYANA) को ले	इस विषय में आवश्यक नि मृत्यु से 12 माह पूर्व नि महीं निकलवाई। भवदीय, वा अधिकारी. / सहायक की ANA) नेखा अधिकारी / सहायक हांONER, (ST) को सूच्य खा अधिकारी / सहायक मुग्तान करने के लिए वाबा अधी ाना अधिकारी हारा अवायमी के	र्मश जारी कर दिये गये हैं। धि रवाते से सिवाये महालेखाकार सूचनार्थ एवं महालेखाकार नार्थ प्रेषित है। महालेखाकार
3 4 4 प्राप्तकर 5 कोपाधि 6 भुगता- 7 कृपया १ 8 6-नांक 9 पुन अंश 10 रोकी ग प्रति क आवश्यक कार्यवाह Expen 8009- रितः १ औ / ऽ पणी- इसके जार्य केपणी- इसके जार्य केपणी- इसके जार्य	कारी / सहायक कोषाधिकारी ा करने से पहले यह सुनिश्चित स प्राधिकार पत्र के भुगतान के ब 01/10/2 NIL इं राशि NIL इं राशि NIL खाधिकारी / सहायक कोषाधिकारी ते हेतु ग्रेषित है। diture may be debited und State Provident Fund 01-0 AMBALA HR. आयुक्त ROH किए जाने की तिथि से यह प्राधिकार छन्नाई रने वाले) लेखाधिकारी हारा पुनर्मान्य कराया	AMBALA T कर लें कि अभिवात II भुगतान प्रमाण - पत्र 1015 से पहले भुगतान Ider sect the head CIVIL-101- GPF DDY EXCISE AND T ITAK कीने के अविध तक प्रभावी रहे। जाए। इस बास्ते, यह प्रधिक जाना चाहिए। स करने के लिए प्रधान गर्	(HARYANA) को ले	इस विषय में आवश्यक नि मृत्यु से 12 माह पूर्व नि महों निकलवाई। भवदीय, का अधिकारी. / सहायक को ANA) नेखा अधिकारी / सहायक को सूच्य स्वा अधिकारी / सहायक स्वा अधिकारी / सहायक स्वा अधिकारी / सहायक	र्मश जारी कर दिये गये हैं। धि रवाते से सिवाये महालेखाकार सूचनार्थ एवं महालेखाकार नार्थ प्रेषित है। महालेखाकार

(14) Then Copies of Authority prints are sent to Fund Section for checking, signing and its despatch and record in Final Payment Diary and Closed Account Register.

(15) Finally, after despatch of Authority, the case is marked in the Computer System by using following two screens as shown below:

